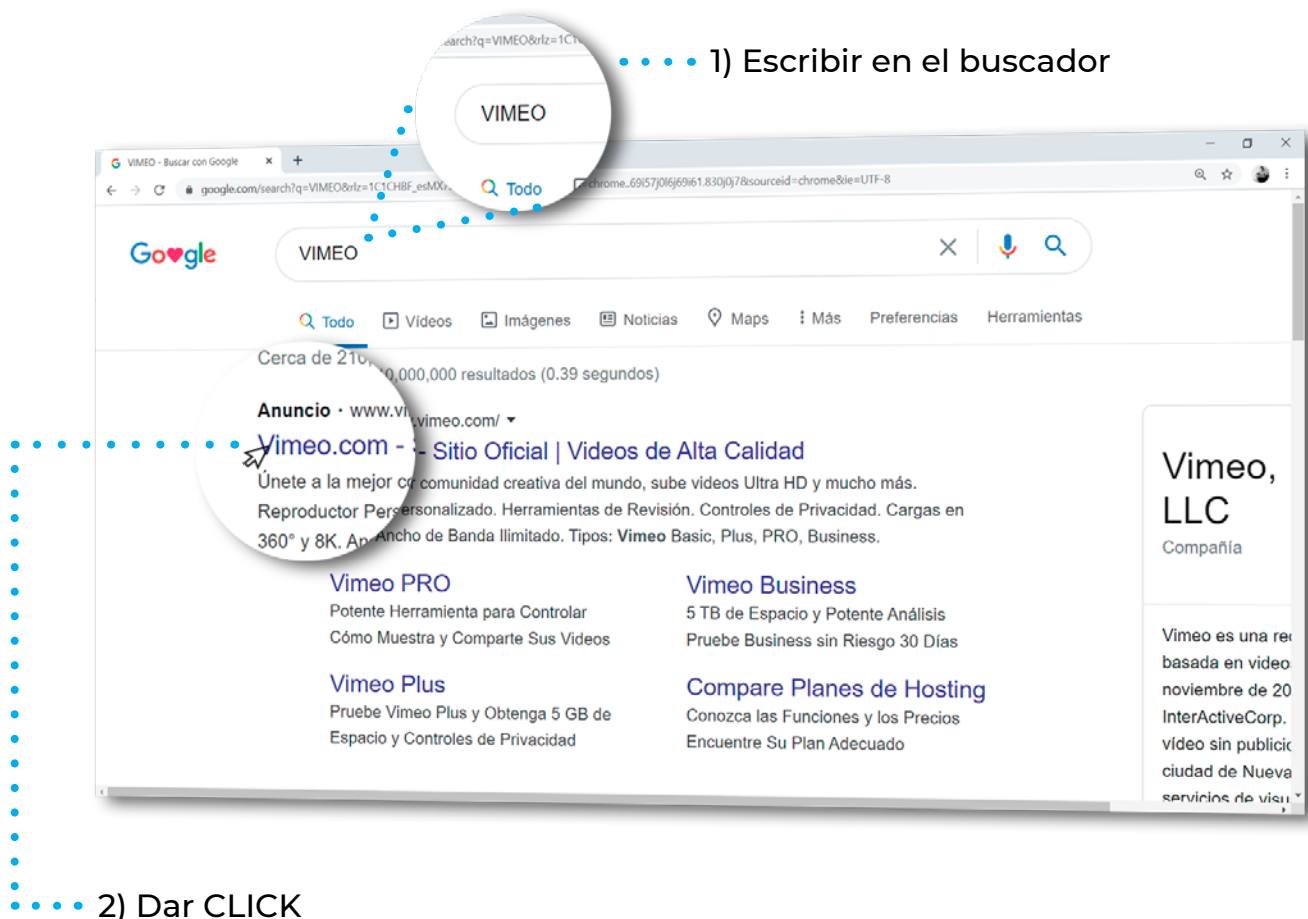


CÓMO ABRIR UNA CUENTA EN VIMEO PARA VER LOS #TUTORIALESCCC.

Una vez que te hayas registrado en el formulario de nuestros tutoriales, [Cine para niñas y niños](#) o el de [Stop motion para adolescentes](#), recibirás en el correo de contacto que proporcionaste, un enlace y una contraseña para acceder a los tutoriales que estarán disponibles en el sitio de vimeo.com Para verlos deberás abrir una cuenta en su página.

Es muy sencillo, solamente sigue estos pasos:

1. Abre el navegador y entra a **www.vimeo.com**
2. También puedes entrar escribiendo la palabra **vimeo** en tu buscador preferido. Por ejemplo en google.com y selecciona la primera opción: **www.vimeo.com**



3. En su página principal da click en **Unirse**. Aparecerá la pantalla para elegir un plan. Selecciona su plan gratuito dando click en **Vimeo Basic**.


3) Dar CLICK



4. Aparecerá su ventana de registro, escribe el **Nombre y apellidos** de la persona adulta que te registra.
5. Escribe la dirección de **Correo electrónico**. Deberá ser la misma con la que se registraron en nuestro formulario.
6. Crea una **Contraseña**.
7. Da click en **Únete con el correo electrónico**.

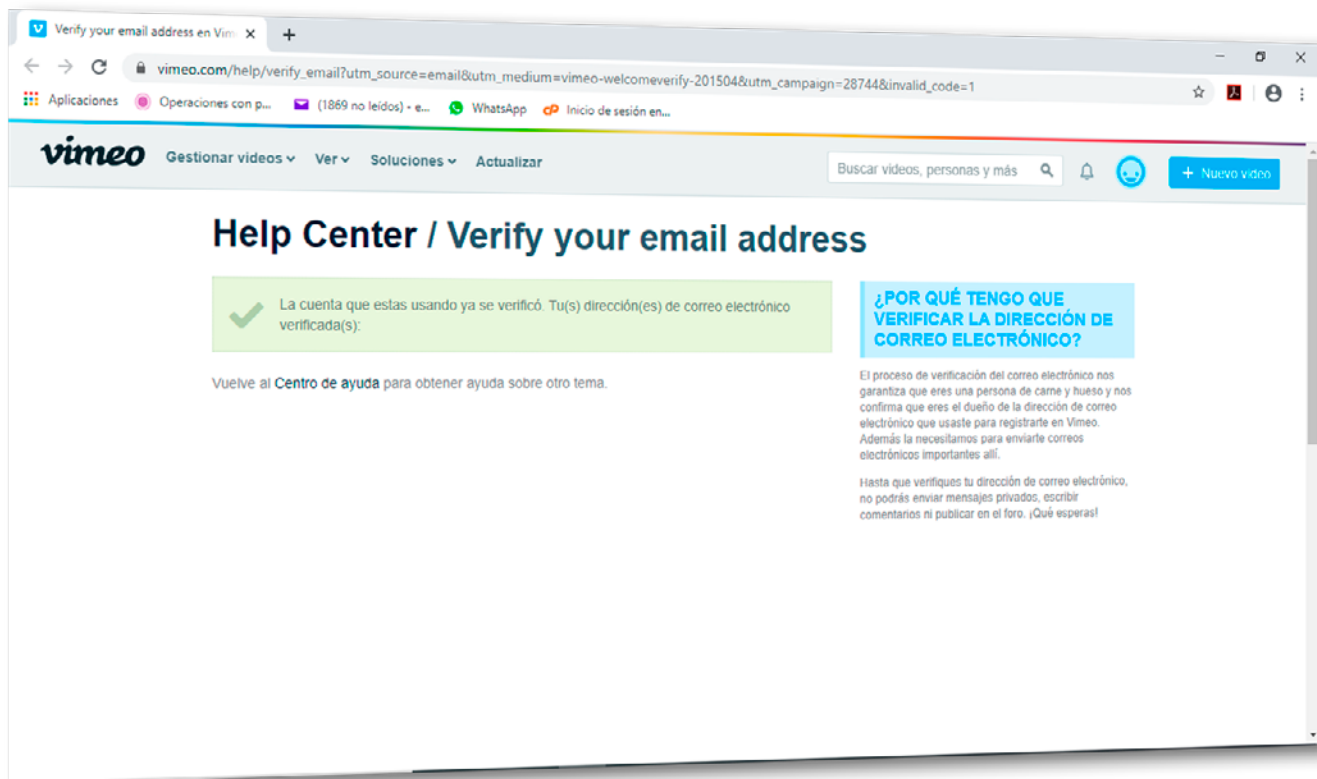


8. Abre el buzón de la cuenta de correo que registraste, ahí recibirás un mensaje de bienvenida por parte de **Vimeo**.
- El asunto del mensaje dirá: **Welcome to Vimeo- please verify your account**. También podría estar en español, es decir: **Bienvenido a Vimeo- por favor verifica tu cuenta**.
 - Abre el correo y verifica tu dirección de correo dando click en **Verify email address**



8) Dar CLICK

9. Se desplegará una pantalla con la siguiente notificación en un recuadro verde: ***La cuenta que estás usando ya se verificó.***



10. A partir de este momento podrás acceder a nuestros tutoriales dando click al enlace que te enviamos por correo electrónico.
11. Al dar click en el enlace se abrirá la página del video tutorial del CCC en Vimeo y solicitará una **contraseña** o **password** para poder verlo, introduce la contraseña que te enviamos.
12. ¡Felicidades, ahora estás listo para ver los tutoriales, dejar comentarios y ver los videos de respuesta!